



Lampiran A. Kuesioner Pegawai Toko Mitra

Nama :

Umur :

Jenis Kelamin : Perempuan / Laki-Laki

Jawablah pertanyaan dibawah, dengan cara memberikan tanda silang (x).

1. Apakah program *monitoring* mudah dioperasikan.

- | | |
|------------------------|------------------|
| a. Sangat Tidak Setuju | d. Setuju |
| b. Tidak Setuju | e. Sangat Setuju |
| c. Netral | |

2. Program *monitoring* tidak memerlukan keahlian khusus.

- | | |
|------------------------|------------------|
| a. Sangat Tidak Setuju | d. Setuju |
| b. Tidak Setuju | e. Sangat Setuju |
| c. Netral | |

3. Program *monitoring* mudah dimengerti.

- | | |
|------------------------|------------------|
| a. Sangat Tidak Setuju | d. Setuju |
| b. Tidak Setuju | e. Sangat Setuju |
| c. Netral | |

4. Program *monitoring* membantu pencatatan barang.

- | | |
|------------------------|------------------|
| a. Sangat Tidak Setuju | d. Setuju |
| b. Tidak Setuju | e. Sangat Setuju |
| c. Netral | |

5. Program *monitoring* membantu mengorganisir laporan keuangan.

- | | |
|------------------------|-----------|
| a. Sangat Tidak Setuju | d. Setuju |
|------------------------|-----------|

- b. Tidak Setuju e. Sangat Setuju
- c. Netral
6. Program *monitoring* membantu dokumentasi dan pelaporan barang.
- a. Sangat Tidak Setuju d. Setuju
- b. Tidak Setuju e. Sangat Setuju
- c. Netral
7. Saya memiliki sumber daya seperti komputer dan internet untuk pengoperasian program *monitoring*.
- a. Sangat Tidak Setuju d. Setuju
- b. Tidak Setuju e. Sangat Setuju
- c. Netral
8. Saya mampu menggunakan sumber daya untuk pengoperasian program *monitoring*.
- a. Sangat Tidak Setuju d. Setuju
- b. Tidak Setuju e. Sangat Setuju
- c. Netral
9. Program *monitoring* mirip dengan program lainnya.
- a. Sangat Tidak Setuju d. Setuju
- b. Tidak Setuju e. Sangat Setuju
- c. Netral
10. Saya berniat terus menggunakan program *monitoring*.
- a. Sangat Tidak Setuju d. Setuju
- b. Tidak Setuju e. Sangat Setuju
- c. Netral

11. Saya berencana terus menggunakan program *monitoring*.

- a. Sangat Tidak Setuju
- b. Tidak Setuju
- c. Netral
- d. Setuju
- e. Sangat Setuju

12. Saya memperkirakan menggunakan program *monitoring* untuk kedepannya.

- a. Sangat Tidak Setuju
- b. Tidak Setuju
- c. Netral
- d. Setuju
- e. Sangat Setuju



Lampiran B. Petunjuk Penggunaan Program *Monitoring* Toko Mitra


Harap mengikuti petunjuk penggunaan dibawah, apabila hendak menggunakan program *monitoring stock* Toko Mitra.

1. Program *monitoring stock* dapat diakses melalui laptop atau komputer.

Perangkat tersebut diwajibkan memiliki web browser yang terkoneksi dengan internet.

2. Link: localhost/warehouse

Silahkan mengetikan link diatas pada tempat yang sudah disediakan, hal ini diperlihatkan pada Gambar Lampiran 1.



Lampiran 1. Web Browser

3. Tampilan awal program *monitoring stock* Toko Mitra diperlihatkan pada Gambar Lampiran 2.

Toko Mitra

Welcome Back :)

Sign in to your account and start to work!



Login

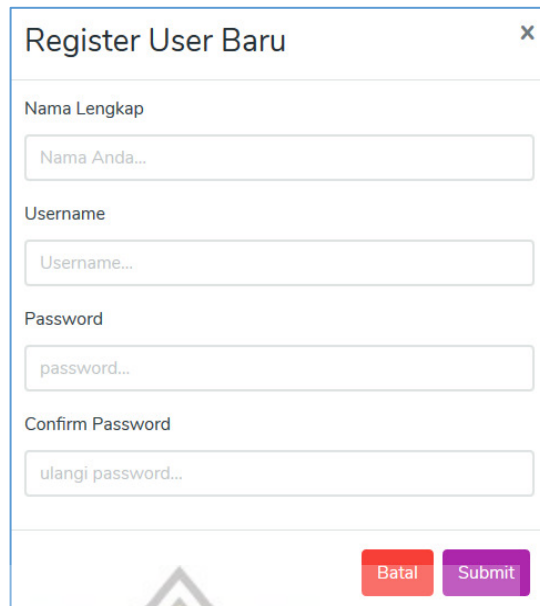
Belum punya akun?

+ Register

Lampiran 2. Tampilan Awal Program

4. Sebelum *user* masuk kedalam program, diharapkan *admin* atau kasir mengisi *textbox username* dan *password* dengan tepat sehingga program akan mengarahkan *user* menuju sistem yang dituju.
5. Apabila *user* belum mempunyai akun, maka dapat menekan tombol '+ Register'

agar dapat diarahkan ke menu registrasi yang sudah disediakan. Menu registrasi Toko Mitra diperlihatkan pada Gambar Lampiran 3.



Register User Baru

Nama Lengkap

Nama Anda...

Username

Username...

Password

password...

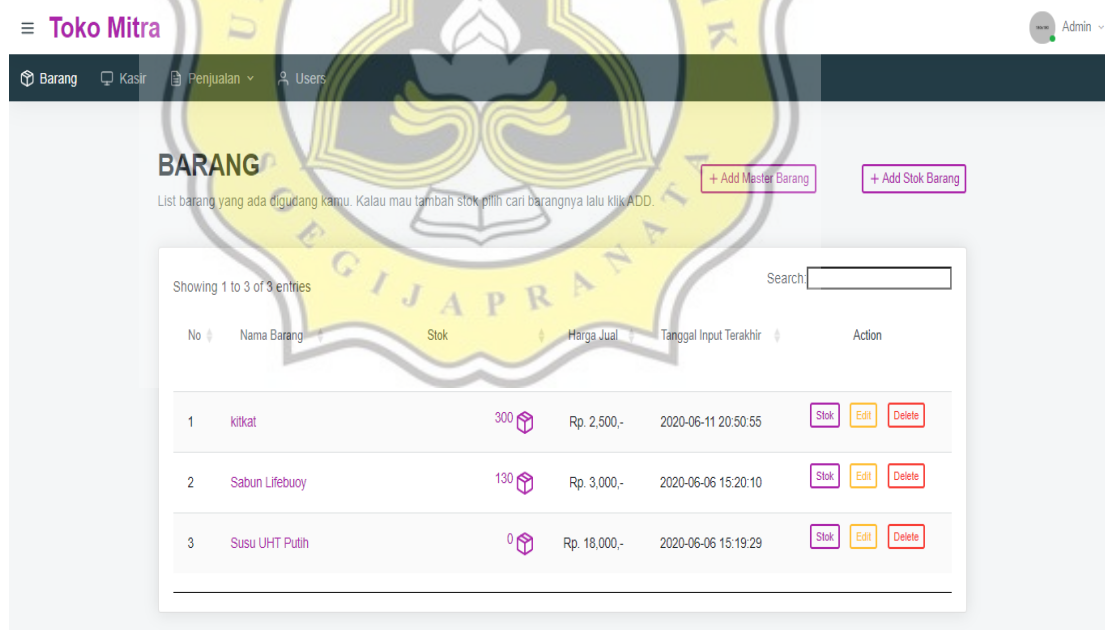
Confirm Password

ulangi password...

Batal Submit

Lampiran 3. Menu Registrasi

6. Apabila seseorang *login* sebagai *admin*, maka tampilan program Toko Mitra diperlihatkan pada Gambar Lampiran 4.



Toko Mitra

Admin

Barang Kasir Penjualan Users

BARANG

List barang yang ada di gudang kamu. Kalau mau tambah stok pilih cari barangnya lalu klik ADD.

+ Add Master Barang + Add Stok Barang

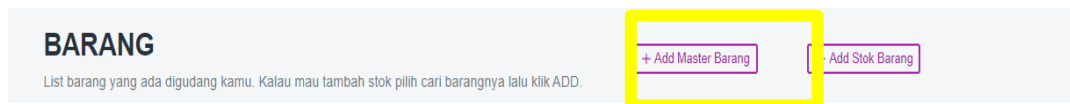
Showing 1 to 3 of 3 entries

Search

No	Nama Barang	Stok	Harga Jual	Tanggal Input Terakhir	Action
1	kitkat	300	Rp. 2,500,-	2020-06-11 20:50:55	Stok Edit Delete
2	Sabun Lifebuoy	130	Rp. 3,000,-	2020-06-06 15:20:10	Stok Edit Delete
3	Susu UHT Putih	0	Rp. 18,000,-	2020-06-06 15:19:29	Stok Edit Delete

Lampiran 4. Tampilan Halaman Admin

7. Admin dapat menambahkan barang yang belum pernah ada di Toko Mitra kedalam sistem, tanpa harus membuka *database* dengan cara menekan tombol '+ Add Master Barang'.



Tampilan halaman *add master* barang, diperlihatkan pada Gambar Lampiran

5.

Lampiran 5. Tampilan Halaman *Add Master* Barang

8. *Admin* dapat menambahkan stok barang yang sudah ada pada sistem *monitoring* Toko Mitra dengan cara menekan tombol '+ *Add Stok Barang*'.



Tampilan halaman *add stok* barang, diperlihatkan pada Gambar Lampiran 6.

Masukkan Stok Barang

Kode Barang

Kit001

Nama Barang

kitkat

Stok Saat Ini

300

Jumlah Barang Akan Masuk (bungkus)

300

Harga Beli (per bungkus)

1000

Batal

Simpan

Lampiran 6. Halaman *Add Stok Barang*

- Apabila *admin* ingin melihat laporan penjualan bulanan Toko Mitra, *admin* dapat menekan tombol ‘penjualan’.



Admin dapat memilih laporan pada bulan tertentu dan tahun tertentu, seperti yang diperlihatkan pada Gambar Lampiran 7.

Laporan Bulanan

Pada halaman ini berisikan Laporan Bulanan.
Jika anda bisa melihat Halaman ini, berarti anda adalah seorang admin atau owner dari Toko anda sendiri.

Pilih Masa Laporan

Bulan :

.. Pilih Bulan ..

▼

Tahun :

cth : 2020

Lihat

Lampiran 7. Pencarian Laporan

10. Pada bagian kiri atas, terdapat pilihan: **histori**, laporan, barang, dan bulanan. Apabila *admin* ingin mencari laporan nota pembelian barang Toko Mitra dari *supplier-supplier*, dapat menekan ‘bulanan’ yang diperlihatkan pada Gambar Lampiran 8.

No.	Tanggal Transaksi	Invoice	Jumlah Barang	Total Belanja	Keuntungan Yang Didapat	Action
1	2020-06-12 15:11:56	WH/2020/VI/729b	2	Rp. 5,000,-	Rp. 2,000,-	Lihat
2	2020-06-11 20:52:47	WH/2020/VI/e565	200	Rp. 500,000,-	Rp. 200,000,-	Lihat
3	2020-06-11 14:59:39	WH/2020/VI/974c	20	Rp. 60,000,-	Rp. 12,000,-	Lihat
4	2020-06-09 15:12:40	WH/2020/VI/6315	800	Rp. 2,400,000,-	Rp. 490,000,-	Lihat

Previous 1 Next

Lampiran 8 Laporan Nota Penjualan

11. Apabila *admin* ingin mencari laporan nota penjualan dapat menekan ‘laporan’ yang diperlihatkan pada Gambar Lampiran 9.

Show entries

Showing 1 to 4 of 4 entries

Search:

No.	Tanggal Transaksi	Invoice	Nama Barang	Jumlah Barang	Total Transaksi	Laba
1	2020-06-12 15:11:56	WH/2020/VI/729b	kitkat	2	Rp. 5,000,-	Rp. 2,000,-
2	2020-06-11 20:52:47	WH/2020/VI/e565	kitkat	200	Rp. 500,000,-	Rp. 200,000,-
3	2020-06-11 14:59:39	WH/2020/VI/974c	Sabun Lifebuoy	20	Rp. 60,000,-	Rp. 12,000,-
4	2020-06-09 15:12:40	WH/2020/VI/6315	Sabun Lifebuoy	800	Rp. 2,400,000,-	Rp. 490,000,-

Total Laba kotor didapat = Rp. 2,965,000,-
Total Laba bersih didapat = Rp. 704,000,-

Previous 1 Next

[Cetak](#)

Lampiran 9. Laporan Hasil Penjualan

12. Apabila *admin* ingin merekap stok yang berada dalam Toko Mitra beserta penanggung jawabnya, dapat menekan ‘laporan’ yang diperlihatkan pada Gambar Lampiran 10.

Histori Penjualan

Pada halaman ini berisikan histori transaksi. Anda juga dapat melihat isi item pada transaksi. Jika anda bisa melihat Halaman ini, berarti anda adalah seorang admin atau owner dari Toko anda sendiri.

Show entries

Showing 1 to 2 of 2 entries

Search:

No.	Tanggal Transaksi	Invoice	Jumlah Barang	Total Belanja	Keuntungan Yang Didapat	Action
1	2020-06-11 14:59:39	WH/2020/VI/974c	20	Rp. 60,000,-	Rp. 12,000,-	Lihat
2	2020-06-09 15:12:40	WH/2020/VI/6315	800	Rp. 2,400,000,-	Rp. 490,000,-	Lihat

Previous 1 Next

Lampiran 10. Laporan Rekap Barang

13. Apabila *admin* ingin mengecek laporan keluar-masuk dalam Toko Mitra beserta penanggung jawabnya, dapat menekan tombol ‘barang’ yang diperlihatkan pada Gambar Lampiran 11.

Showing 1 to 10 of 10 entries

Search:

No.	Tanggal	Nama Barang	Stok Awal	Stok Masuk	Stok Keluar	Stok Akhir	Penanggung Jawab	Action
1	2020-06-12 15:11:56	kitkat	300	0	2	298	admin	Delete
2	2020-06-11 20:52:47	kitkat	500	0	200	300	admin	Delete
3	2020-06-11 20:51:11	kitkat	0	500	0	500	admin	Delete
4	2020-06-11 14:59:39	Sabun Lifebuoy	150	0	20	130	admin	Delete
5	2020-06-11 14:59:18	Sabun Lifebuoy	100	50	0	150	admin	Delete

Previous 1 Next

Cetak

Lampiran 11. Laporan Barang Toko Mitra

14. Apabila *user* merupakan seorang kasir, maka tampilan program Toko Mitra diperlihatkan pada Gambar Lampiran 12.

KASIR

Proses Transaksi terjadi pada menu ini. Silakan Klik Transaksi Baru untuk billing baru, silahkan klik add barang untuk menambah barang pada transaksi yang sedang berjalan.

Batalan + Add Barang Selesai

ID Transaksi = 88dae8761d0cb924b6254f0f7374feb0

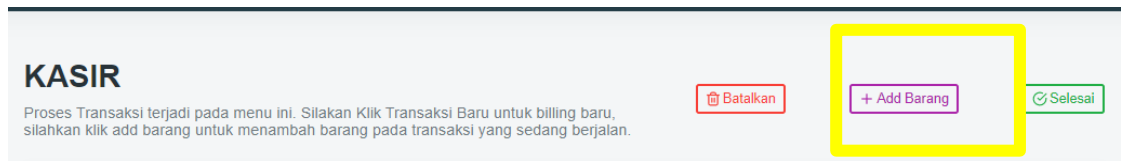
Search:

No	Nama Barang	Jumlah	Harga	Total	Action
1	kitkat	2	Rp. 2,500,-	Rp. 5,000,-	Edit Delete

Showing 1 to 1 of 1 entries

Lampiran 12. Tampilan Halaman Kasir

15. Apabila seseorang *login* sebagai kasir dan hendak menambahkan barang yang akan dibeli *customer* dapat menekan tombol '+ Add Barang'.



Tampilan Add Barang diperlihatkan pada Gambar Lampiran 13.

Lampiran 13. Tampilan Halaman Add Barang

16. Setelah mengisi form pada Gambar Lampiran 13, maka kasir dapat menekan tombol 'simpan' dan sistem akan mengarahkan kasir pada tampilan halaman pembayaran yang diperlihatkan pada Gambar Lampiran 14.

ID Transaksi = 88dae8761d0cb924b6254f0f7374feb0

No	Nama Barang	Jumlah	Harga	Total
1	kitkat	2	Rp. 2,500,-	Rp. 5,000,-

Showing 1 to 1 of 1 entries

Total Belanja = Rp. 5.000

Uang Diterima = Rp. 10.000

Uang Kembalian = Rp. 5.000

← Batal \$ Bayar

Lampiran 14. Tampilan Halaman Pembayaran

17. Setelah kasir menerima uang yang dibayarkan *customer*, maka kasir dapat menekan tombol '\$ Bayar' dan sistem akan memunculkan tampilan nota pembelian berbentuk (.pdf) yang dapat di print dan diberikan ke *customer*. Tampilan nota pembelian diperlihatkan pada Gambar Lampiran 15.

Nota Pembelian

Operator : admin

No. Invoice : WH/2020/VI/729b

Tanggal : 2020-06-12 15:10:38

Nama Barang	QTY	Harga Satuan (Rp)	Harga Total (Rp)
kitkat	2	2,500	5,000
Total Belanja			5,000
Uang Terbayar			10,000
Uang Kembali			5,000

Lampiran 15. Nota Pembelian Toko Mitra



2.29% PLAGIARISM
APPROXIMATELY

Report #11993030

BAB I PENDAHULUAN Latar Belakang Perkembangan Teknologi Informasi di Indonesia mengalami banyak kemajuan, khususnya dalam sistem pengelolaan barang. Adanya komputerisasi membantu owner dalam mengontrol barang dalam toko dengan mudah, cepat, dan akurat. Terkontrolnya sistem pengelolaan barang secara tidak langsung akan mempengaruhi perilaku pemilik usaha tersebut dari segi manajemen maupun proses kegiatan bisnis yang dijalankan. Salah satu toko retail di Semarang, yaitu Toko Mitra, masih menggunakan sistem manual dalam pencatatan barang dan laporan keuangan, sehingga menyebabkan pemilik toko kesulitan dalam mencocokkan stok barang yang tersedia di dalam toko. Berdasarkan permasalahan diatas, kami merancang program sederhana berbasis web yang disesuaikan dengan kebutuhan Toko Mitra. Program ini menggunakan bahasa pemrograman PHP dan JavaScript, dengan MySQL sebagai database. dan menggunakan framework CodeIgniter. Sistem monitoring stock menggunakan keamanan database MD5 (message-digest 5). Program monitoring stock Toko Mitra menggunakan aplikasi berbasis web, dikarenakan sistem operasionalnya dapat digunakan pada semua perangkat (laptop, PC, mobile, dll) yang terkoneksi dengan internet. Jika dibandingkan dengan aplikasi berbasis desktop, program hanya dapat digunakan pada perangkat laptop atau PC yang