

**EMBANGUN NV.**

Sumur Umbul 26 / 28 Semarang 50128 Indonesia  
lp. (024) 514424, (024) 546321 Fax. (024) 546321

---

**S U R A T K E T E R A N G A N**

-----

Yang bertanda tangan di bawah ini, direktur PEMBANGUN N.V Semarang,  
dengan ini menerangkan bahwa :

Nama : NOVIA SINGGIH  
NIM : 95. 60. 278  
NIRM : 95.6.111.02030.50084  
Jurusan : AKUNTANSI  
Fakultas : EKONOMI  
Universitas : UNIVERSITAS KATOLIK SOEGIJAPRANATA SEMARANG


telah mengadakan riset di perusahaan kami dengan mengambil judul :

ANALISIS PENERAPAN METODE HARGA KONSTAN SEBAGAI PENDUKUNG  
PENYAJIAN LAPORAN KEUANGAN PERUSAHAAN PADA TAHUN 1995 - 1998  
( Studi Kasus Pada PT. PEMBANGUN NV Semarang )

Demikian surat keterangan ini kami buat untuk dipergunakan sebagai-  
mana mestinya

Semarang, 10 Februari 2000

PEMBANGUN

  
Sp. Handoko Wakidjo

-----  
Direktur

PERNYATAAN KEASLIAN SKRIPSI

Saya yang bertanda tangan di bawah ini :


Nama : NOVIA SINGGIH  
NIM : 95.60.278  
NIRM : 95.6.111.02030.50084  
Fakultas : Ekonomi  
Jurusan : Akuntansi  
Judul Skripsi : ANALISIS PENERAPAN METODE HARGA  
KONSTAN SEBAGAI PENDUKUNG PENYAJIAN  
LAPORAN KEUANGAN PERUSAHAAN PADA  
TAHUN 1995 - 1998  
( Studi Kasus Pada PT PEMBANGUN NV  
Semarang)

Menyatakan bahwa skripsi tersebut adalah hasil karya sendiri. Apabila di kemudian hari ditemukan adanya bukti plagiarasi, manipulasi dan atau pemalsuan data maupun bentuk-bentuk kecurangan yang lain, saya bersedia untuk menerima sanksi dari Fakultas Ekonomi Universitas Katolik Soegijapranata Semarang.

Semarang, 20 Mei 2000




( Novia Singgih )



**LAMPIRAN - A**  
**INDEKS HARGA KONSUMEN GABUNGAN 27 KOTA DI INDONESIA**  
**BERDASARKAN (1996 = 100)**

Bulan	1963	1990	1991	1993	1994	1995	1996	1997	1998
Januari						86,23	93,97	100,2	111,83
Desember	12,98	61,82	67,96	78,65	86,23	93,97	100,2	111,83	198,64
Rata-rata						91,03	98,25	105,81	168,32

Sumber : Badan Pusat Statistik



LAMPIRAN – B

KLASIFIKASI POS-POS MONETER DAN NON MONETER

Aktiva	Moneter	Non Moneter
Kas dan deposito bank	x	
Deposito berjangka	x	
Surat-surat berharga	x	
Saham		x
Obligasi (yang tidak dapat ditukarkan)	x	
Piutang dagang dan piutang wesel	x	
Cadangan Kerugian Piutang	x	
Persediaan barang		x
Piutang pegawai	x	
Piutang jangka panjang	x	
Aktiva Tetap		x
Akumulasi depresiasi aktiva tetap		x
Goodwill		x
Aktiva tidak berwujud lain		x
<b>Hutang</b>		
Hutang dagang dan hutang wesel	x	
Hutang biaya	x	
Hutang dividen kas	x	
Uang muka langganan (tanpa kontrak dengan harga tetap)	x	
Hutang dengan jaminan		x
Kontrak Perjualan (bagian yang diterima dengan harga kontrak yang tetap)		x

Sumber : AKUNTANSI INFLASI, Ainun Na'im, 1998 : 53

Lampiran-C  
PT. PEMBANGUNAN N.V  
NERACA  
TAHUN 1994-1998  
(Dalam Rupiah)

KEJERANGAN	1994	1995	1996	1997	1998
<b>AKTIVA</b>					
Kas	40.289.400	42.112.000	39.290.000	32.724.930	43.943.983
Bank	33.485.580	78.563.640	65.276.535	79.955.670	81.566.481
Piutang dagang	146.408.634	131.700.907	140.244.212	150.2017.456	160.065.148
Persediaan	143.016.580	157.051.211	202.034.127	219.695.170	247.295.455
Beban dibayar di muka	16.654.950	17.475.350	19.365	17.965.266	17.542.837
Jumlah Aktiva Lancar	379.855.144	426.903.108	466.310.415	500.548.592	550.413.904
Bangunan	130.896.960	125.442.920	179.857.600	172.266.396	185.200.405
Mesin-mesin	857.436.550	1.188.493.866	1.297.934.751	1.367.643.895	1.595.973.517
Inventaris kantor	16.759.875	21.275.525	27.651.575	24.195.750	30.779.717
Kendaraan	125.258.250	112.732.425	100.206.600	204.195.750	197.137.160
Akumulasi Penusutan:					
Bangunan	(21.362.120)	(19.816.160)	(17.270.200)	(34.464.504)	(37.570.491)
Mesin-mesin	(139.340.635)	(320.893.344)	(453.880.260)	(588.439.753)	(732.964.246)
Inventaris kantor	(6.669.959)	(10.764.943)	(15.221.390)	(13.677.837)	(18.693.635)
Kendaraan	(33.757.550)	(30.283.375)	(29.809.200)	(57.335.025)	(56.484.860)
Jumlah Aktiva Tetap	929.221.371	1.066.186.914	1.069.469.476	1.074.384.950	1.163.377.563
<b>Jumlah Aktiva</b>	<b>1.309.076.515</b>	<b>1.493.090.022</b>	<b>1.535.779.891</b>	<b>1.574.932.642</b>	<b>1.713.791.471</b>
<b>PASIVA</b>					
Hutang dagang	91.816.040	110.182.177	110.182.177	108.259.190	70.764.395
Hutang biaya	58.164.169	69.025.898	69.025.898	71.330.685	72.646.251
Hutang penghasilan	25.337.925	17.509.661	28.041.000	29.887.490	32.220.710
Jumlah hutang lancar	175.318.134	207.249.075	207.249.075	209.477.365	175.631.356
Hutang jangka panjang	571.958.419	602.112.643	602.112.643	540.132.961	125.458.477
Jumlah hutang	747.276.553	809.361.718	809.361.718	749.610.326	301.089.833
Modal	330.000.000	330.000.000	330.000.000	330.000.000	313.031.000
Saldo Laba	231.799.962	396.418.173	396.418.173	495.322.316	599.670.638
Jumlah modal	561.799.962	631.822.505	726.418.173	825.322.316	1.412.701.638
<b>Jumlah Pasiva</b>	<b>1.309.076.515</b>	<b>1.493.090.022</b>	<b>1.535.779.891</b>	<b>1.574.932.642</b>	<b>1.713.791.471</b>

**PEMBANGUNAN N.V**  
**LAPORAN LABA RUGI**  
**TAHUN 1994-1998**  
**(Dalam Rupiah)**

KEJERANGAN	1994	1995	1996	1997	1998
Penjualan bersih	780.750.000	722.700.000	830.375.000	856.600.00	918.732.500
Harga pokok penjualan:					43.758.913
Persediaan awal	25.642.731	34.152.822	29.945.642	52.381.551	43.758.913
Pembelian	521.456.741	471.708.820	588.512.809	540.231.562	606.054.133
Barang tersedia dijual	547.099.472	505.861.642	588.458.451	592.613.113	649.813.046
Persediaan akhir	(34.152.822)	(29.945.642)	(52.381.551)	(43.758.913)	(61.352.701)
Harga pokok penjualan	512.946.650	475.916.000	536.076.900	548.854.200	588.460.345
Laba kotor	267.803.350	246.784.000	294.298.100	307.745.800	330.272.155
Biaya operasional:					
Biaya penjualan:					38.422.725
Administrasi penjualan	30.885.200	29.946.750	33.650.750	33.832.150	31.383.472
Biaya pengiriman	25.219.850	24.832.600	27.324.250	27.650.000	8.952.353
Biaya perjalanan	7.932.450	7.582.650	8.240.000	8.530.850	18.848.894
Biaya peny. Kendaraan	9.754.312	14.782.610	15.562.788	16.808.215	
Biaya admn. dan umum					
Gaji dan upah	51.485.000	52.146.000	54.202.575	56.854.600	57.625.400
Tunjangan Hari Raya	16.752.500	16.968.500	17.105.325	18.063.725	19.217.000
Biaya Kantor	4.738.000	5.538.000	5.133.100	5.826.675	5.934.200
Bi. Peny. Inv. Kantor	3.842.231	5.292.239	5.873.524	6.308.352	7.627.214
Total biaya operasional	(150.609.543)	(157.089.349)	(167.081.312)	(173.934.567)	(188.011.258)
Laba bersih operasional	117.193.807	89.694.651	127.216.788	133.811.233	142.260.897
Biaya lain-lain	(3.567.390)	(2.162.447)	(4.580.120)	(5.019.600)	(5.691.865)
Laba sebelum pajak	113.626.417	87.532.204	122.636.668	128.791.633	136.569.032
Pajak Penghasilan	(25.337.925)	(17.509.661)	(28.041.000)	(29.887.490)	(32.220.710)
Laba setelah pajak	88.288.492	70.022.543	94.595.668	98.904.143	104.348.322
Saldo awal tahun	143.511.470	237.799.962	301.822.505	396.418.173	495.122.316
Saldo akhir tahun	231.799.962	301.822.505	396.418.173	495.122.316	599.670.638

**LAMPIRAN - D**  
**LAPORAN KEUANGAN KONVENSIONAL DAN YANG TELAH**  
**DISESUAIKAN DENGAN TINGKAT HARGA UMUM**

**PT. PEMBANGUN N.V**

**NERACA**

**31 DESEMBER 1995**

REKENING 1	KONVENSIONAL (Rp.) 2	FAKTOR KONVERSI 3	ADJUSTED (Rp.) 4 = 2 X 3
<b>AKTIVA</b>			
Kas	42.112.000	93,97/ 93,97*	42.112.000
Bank	78.563.640	93,97/ 93,97	78.563.640
Piutang dagang	131.700.907	93,97/ 93,97	131.700.907
Persediaan	157.051.211	93,97/ 93,97**	157.051.211
Biaya dibayar dimuka	17.475.350	93,97/ 93,97	17.475.350
Bangunan	125.442.920	lamp. H-1	908.156.486
Mesin-mesin	1.188.493.866	lamp. I-1	1.664.126.489
Inventaris Kantor	1.275.525	lamp. J-1	24.945.455
Kendaraan	112.732.425	lamp. K-1	155.877.957
Akumulasi Penyusutan :			
Bangunan	(19.816.160)	lamp. L-1	(143.461.060)
Mesin-mesin	(320.893.344)	lamp. M-1	(434.463.765)
Inventaris Kantor	(10.764.943)	lamp. N-1	(12.557.192)
Kendaraan	(30.283.375)	lamp. O-1	(41.873.584)
<b>PASIVA</b>			
Hutang dagang	111.882.620	93,97/ 93,97	111.882.620
Hutang biaya	64.654.586	93,97/ 93,97	64.654.586
Hutang pendapatan	17.509.661	93,97/ 93,97	17.509.661
Hutang jangka panjang	667.220.650	93,97/ 93,97	667.220.650
Modal saham	330.000.000	93,9712,98***	2.389.067.796
Saldo laba	301.822.505		(702.681.419)

Keterangan :

\* = indeks harga Desember 1995 / Desember 1995

\*\* = indeks harga Desember 1995 / Desember 1995

\*\*\* = indeks harga Desember 1995 / tahun 1963

PT. PEMBANGUN N.V

LAPORAN LABA RUGI

UNTUK TAHUN YANG BERAKHIR PADA 31 DESEMBER 1995

REKENING 1	KONVENSIONAL (Rp.) 2	FAKTOR KONVERSI 3	ADJUSTED (Rp.) 4 = 2X3
Penjualan bersih	722.700.000	93,97/ 91,03*	746.041.074
Harga Pokok Penjualan:			
Persediaan awal	34.152.822	93,97/ 86,23**	37.218.377
Pembelian	471.708.820	93,97/ 91,03	486.943.621
Barang tersedia dijual	505.861.642		524.161.998
Persediaan akhir	29.945.642	93,97/ 93,97***	29.945.642
Harga Pokok Penjualan	475.916.000		494.216.356
Laba Kotor	246.784.000		251.824.718
Biaya-biaya:			
Biaya penjualan	77.144.610	93,97/ 91,03	79.636.153
Biaya administrasi dan umum	79.944.739	93,97/ 91,03	82.526.718
Jumlah biaya	157.089.349		162.162.871
Laba Operasional	89.694.651		89.661.847
Biaya lain-lain	2.162.447	93,97/ 91,03	2.232.288
Laba Sebelum Pajak	87.532.204		87.429.559
Pajak Pendapatan	(17.509.661)	93,97/ 93,97	(17.509.661)
<b>LABA BERSIH</b>	<b>70.022.543</b>		<b>69.919.898</b>

Keterangan :

\* = indeks harga Desember 1995/ Rata-rata 1995

\*\* = indeks harga Desember 1995/ Januari 1995

\*\*\* = indeks harga Desember 1995/ Desember 1995

**PT. PEMBANGUN N.V**  
**PERHITUNGAN LABA ATAU RUGI KEPEMILIKAN**  
**AKTIVA MONETER TAHUN 1995**

REKENING 1	KONVENSIONAL (Rp.) 2	FAKTOR KONVERSI 4 = 2X3	ADJUSTED (Rp.)
Aktiva moneter netto 1 Januari 1995 #	(510.437.989)	93,97/ 86,23*	(556.254.874)
Penerimaan moneter: Penjualan selama 1995	722.700.000	93,97/ 91,03**	746.041.074
Pos-pos moneter netto	212.262.011		189.786.200
Pembayaran moneter :			
Pembelian	471.708.820	93,97/ 91,03	486.943.631
Biaya penjualan	77.144.610	93,97/ 91,03	79.636.153
Biaya administrasi dan umum	79.944.739	93,97/ 91,03	82.526.718
Total			<u>649.106.492</u>
Aktiva moneter netto menurut perhitungan per 31 Des. 1995			(459.320.292)
Aktiva netto sesungguhnya per 31 Des. 1995 (historis)			<u>(591.415.620)</u>
Laba atas pemilikan aktiva moneter			<u>132.095.328</u>

**Keterangan :**

# = Aktiva moneter netto (kas, bank, piutang dagang, biaya dibayar dimuka) 31 Des. 1994 – hutang moneter netto (hutang dagang, hutang biaya, hutang penghasilan, hutang jangka panjang) 31 Des. 1994.

\* = indeks harga Desember 1995/ Desember 1994

\*\* = indeks harga Desember 1995/ Rata-rata 1995

LAMPIRAN - E

LAPORAN KEUANGAN KONVENSIONAL DAN YANG TELAH  
DISESUAIKAN DENGAN TINGKAT HARGA UMUM

PT. PEMBANGUN N.V  
NERACA  
31 DESEMBER 1996

REKENING 1	KONVENSIONAL (Rp.) 2	FAKTOR KONVERSI 3	ADJUSTED (Rp.) 4 = 2X3
<b>AKTIVA</b>			
Kas	39.290.000	100,2/ 100,2 *	39.290.000
Bank	65.376.535	100,2/ 100,2	65.376.535
Piutang dagang	140.244.212	100,2/ 100,2	140.244.212
Persediaan	202.034.127	100,2/ 100,2 **	202.034.127
Biaya dibayar dimuka	19.365.541	100,2/ 100,2	19.365.541
Bangunan	179.857.600	lamp. H-2	1.026.387.473
Mesin-mesin	1.297.934.751	lamp. I-2	1.891.150.910
Inventaris kantor	27.651.575	lamp. J-2	33.398.051
Kendaraan	100.206.600	lamp. K-2	147.744.281
Akumulasi penyusutan:			
Bangunan	(37.270.200)	lamp. L-2	(171.583.410)
Mesin-mesin	(453.880.260)	lamp. M-2	(605.071.388)
Inventaris kantor	(15.221.390)	lamp. N-2	(18.141.604)
Kendaraan	(29.809.200)	lamp. O-2	(43.950.586)
<b>PASIVA</b>			
Hutang dagang	110.182.177	100,2/ 100,2	110.182.177
Hutang biaya	69.025.898	100,2/ 100,2	69.025.898
Hutang pendapatan	28.041.000	100,2/ 100,2	28.041.000
Hutang jangka panjang	602.112.643	100,2/ 100,2	602.112.643
Modal saham	330.000.000	100,2/ 12,98 ***	2.547.457.627
Saldo laba	396.418.173		(630.575.203)

Keterangan:

\* = indeks harga Desember 1996/ Desember 1996

\*\* = indeks harga Desember 1996/ Desember 1996

\*\*\* = indeks harga Desember 1996/ tahun 1963

**PT. PEMBANGUN N.V**  
**LAPORAN LABA RUGI**  
**UNTUK TAHUN YANG BERAKHIR PADA 31 DESEMBER 1996**

REKENING  1	KONVENSIONAL (Rp.)  2	FAKTOR KONVERSI  3	ADJUSTED (Rp.)  4 = 2X3
Penjualan bersih	830.375.000	100,2/ 98,25*	846.855.725
Harga Pokok Penjualan:			
Persediaan awal	29.945.642	100,2/ 93,97**	31.930.971
Pembelian	558.512.809	100,2/ 98,25	569.597.796
Barang tersedia dijual	588.458.451		601.528.767
Persediaan akhir	52.381.551	100,2/ 100,2 ***	52.381.551
Harga Pokok Penjualan	536.076.900		549.147.216
<b>Laba Kotor</b>	<b>294.298.100</b>		<b>297.708.509</b>
Biaya – biaya:			
Biaya Penjualan	84.777.788	100,2/ 98,25	86.460.401
Biaya Administrasi dan umum	82.303.524	100,2/ 98,25	83.937.029
Jumlah Biaya	167.081.312		170.397.430
<b>Laba Operasional</b>	<b>127.216.788</b>		<b>127.311.079</b>
Biaya lain-lain	4.580.120	100,2/ 98,25	4.671.023
<b>Laba Sebelum Pajak</b>	<b>122.636.668</b>		<b>122.640.056</b>
Pajak Pendapatan	(28.041.000)	100,2/ 100,2	(28.041.000)
<b>LABA BERSIH</b>	<b>94.595.668</b>		<b>94.599.056</b>

**Keterangan :**

\* = indeks harga Desember 1996/ Rata-rata 1996

\*\* = indeks harga Desember 1996/ Januari 1996

\*\*\* = indeks harga Desember 1996/ Desember 1996

**PT. PEMBANGUN N.V**  
**PERHITUNGAN LABA ATAU RUGI KEPEMILIKAN**  
**AKTIVA MONETER TAHUN 1996**

REKENING 1	KONVENSIONAL (Rp.) 2	FAKTOR KONVERSI 3	ADJUSTED (Rp.) 4 = 2X3
Aktiva moneter netto 1 Januari 1996 #	(591.415.620)	100,2/ 93,97*	(630.625.147)
Penerimaan moneter: Penjualan selama 1996	830.370.000	100,2/ 98,25**	846.850.626
Pos-pos moneter netto	238.954.380		216.225.479
Pembayaran moneter :			
Pembelian	558.512.809	100,2/ 98,25	569.597.796
Biaya penjualan	84.777.788	100,2/ 98,25	86.460.401
Biaya administrasi dan umum	82.303.524	100,2/ 98,25	83.937.029
Total			<u>739.995.226</u>
Aktiva moneter netto menurut perhitungan 31 Des. 1996			(523.769.747)
Aktiva netto sesungguhnya per 31 Des. 1996 (historis)			<u>(545.085.430)</u>
Laba atas pemilikan aktiva moneter			<u>21.315.683</u>

**Keterangan :**

# = aktiva moneter netto Desember 1995 – hutang moneter netto Desember 1995

\* = indeks harga Desember 1996/ Desember 1995

\*\* = indeks harga Desember 1996/ Rata-rata 1996

LAMPIRAN – F

LAPORAN KEUANGAN KONVENSIONAL DAN YANG TELAH  
DISESUAIKAN DENGAN TINGKAT HARGA UMUM

PT. PEMBANGUN N.V

NERACA

31 DESEMBER 1997

REKENING 1	KONVENSIONAL (Rp.) 2	FAKTOR KONVERSI 3	ADJUSTED (Rp.) 4 = 2X3
<b>AKTIVA</b>			
Kas	32.724.930	111,83/ 111,83*	32.724.930
Bank	79.955.670	111,83/ 111,83	79.955.670
Piutang Dagang	150.207.456	111,83/ 111,83	150.207.456
Persediaan	219.695.170	111,83/ 111,83**	219.695.170
Biaya dibayar dimuka	17.965.366	111,83/ 111,83	17.965.366
Bangunan	172.266.396	lamp. H-3	1.080.115.582
Mesin-mesin	1.367.643.895	lamp. I-3	2.188.452.893
Inventaris kantor	24.195.128	lamp. J-3	32.359.876
Kendaraan	204.195.750	lamp. K-3	280.951.593
Akumulasi penyusutan			
Bangunan	(34.464.504)	lamp. L-3	(167.326.080)
Mesin-mesin	(588.439.753)	lamp. M-3	(825.478.258)
Inventaris kantor	(13.677.837)	lamp. N-3	(17.816.250)
Kendaraan	(57.335.025)	lamp. O-3	(77.772.526)
<b>PASIVA</b>			
Hutang dagang	108.259.190	111,83/ 111,83	108.259.190
Hutang biaya	71.330.685	111,83/ 111,83	71.330.685
Hutang pendapatan	29.887.490	111,83/ 111,83	29.887.490
Hutang jangka panjang	540.132.961	111,83/ 111,83	540.132.961
Modal saham	330.000.000	111,83/ 12,98 ***	2.843.135.592
Saldo laba	495.322.316		(598.710.496)

Keterangan :

\* = indeks harga Desember 1997/ Desember 1997

\*\* = indeks harga Desember 1997/ Desember 1997

\*\*\* = indeks harga Desember 1997/ Tahun 1963

**PT. PEMBANGUN N.V**  
**LAPORAN LABA RUGI**  
**UNTUK TAHUN YANG BERAKHIR PADA 31 DESEMBER 1997**

REKENING 1	KONVENSIONAL (Rp.) 2	FAKTOR KONVERSI 3	ADJUSTED (Rp.) 4 = 2X3
Penjualan bersih	856.600.000	111,83/ 105,81*	905.335.771
Harga Pokok Penjualan:			
Persediaan awal	52.381.551	111,83/ 100,2 **	58.461.366
Pembelian	540.231.562	111,83/ 105,81	570.967.730
Barang tersedia dijual	592.613.113		629.429.096
Persediaan akhir	43.758.913	111,83/ 111,83***	43.758.913
Harga pokok penjualan	548.854.200		585.670.183
Laba Kotor	307.745.800		319.665.588
Biaya-biaya :			
Biaya penjualan	86.881.215	111,83/ 105,81	91.824.272
Biaya administrasi dan umum	87.053.352	111,83/ 105,81	92.006.203
Jumlah Biaya	173.934.567		183.830.475
Laba Operasional	133.811.233		135.835.113
Biaya lain-lain	5.019.600	111,83/ 105,81	5.305.187
Laba Sebelum Pajak	128.791.633		130.529.926
Pajak pendapatan	(29.887.490)	111,83/ 111,83	(29.887.490)
<b>LABA BERSIH</b>	<b>98.904.143</b>		<b>100.642.436</b>

**Keterangan :**

\* = indeks harga Desember 1997/ Rata-rata 1997

\*\* = indeks harga Desember 1997/ Januari 1997

\*\*\* = indeks harga Desember 1997/ Desember 1997

**PT. PEMBANGUN N.V**  
**PERHITUNGAN LABA ATAU RUGI KEPEMILIKAN**  
**AKTIVA MONETER TAHUN 1997**

REKENING 1	KONVENSIONAL (Rp.) 2	FAKTOR KONVERSI 3	ADJUSTED (Rp.) 4 = 2X3
Aktiva moneter netto 1 Januari 1997 #	(545.085.430)	111,83/ 100,2*	(608.353.332)
Penerimaan moneter : Penjualan selama 1997	856.600.000	111,83/ 105,81**	905.335.771
Pos-pos moneter netto	311.514.570		296.983.439
Pembayaran moneter:			
Pembelian	540.231.562	111,83/ 105,81	570.967.730
Biaya penjualan	86.881.215	111,83/ 105,81	91.824.272
Biaya administrasi dan umum	87.053.352	111,83/ 105,81	92.006.203
Total			<u>754.798.205</u>
Aktiva moneter netto menurut Perhitungan 31 Des. 1997			(457.814.766)
Aktiva netto sesungguhnya per 31 Des.1997 (historis)			(468.756.904)
Laba atas pemilikan aktiva Moneter			<u>10.942.138</u>

Keterangan :

# = aktiva moneter netto 31 Desember 1997 – hutang moneter netto 31 Desember 1997

\* = indeks harga Desember 1997/ Desember 1996

\*\* = indeks harga Desember 1997/ Rata-rata 1997

**LAMPIRAN – G**  
**LAPORAN KEUANGAN KONVENSIONAL DAN YANG TELAH**  
**DISESUAIKAN DENGAN TINGKAT HARGA UMUM**

**PT. PEMBANGUN N.V**

**NERACA**

**31 DESEMBER 1998**

REKENING 1	KONVENSIONAL (Rp.) 2	FAKTOR KONVERSI 3	ADJUSTED (Rp.) 4 = 2X3
<b>AKTIVA</b>			
Kas	43.943.983	198,64/ 198,64*	43.943.983
Bank	81.566.481	198,64/ 198,64	81.566.481
Piutang Dagang	160.0650148	198,64/ 198,64	160.065.148
Persediaan	247.295.455	198,64/ 198,64**	247.295.455
Biaya dibayar dimuka	17.542.837	198,64/ 198,64	17.542.837
Bangunan	185.200.405	lamp. H - 4	1.941.548.519
Mesin-mesin	1.595.973.517	lamp. I - 4	4.292.852.355
Inventaris kantor	30.779.717	lamp. J - 4	57.479.799
Kendaraan	197.137.160	lamp. K - 4	478.413.673
Akumulasi penyusutan			
Bangunan	(37.570.491)	lamp. L - 4	(302.732.951)
Mesin-mesin	(732.964.246)	lamp. M - 4	(1.705.221.732)
Inventaris kantor	(18.693.635)	lamp. N - 4	(40.850.999)
Kendaraan	(56.484.860)	lamp. O - 4	(139.212.404)
<b>PASIVA</b>			
Hutang dagang	125.458.477	198,64/ 198,64	125.458.477
Hutang biaya	72.646.251	198,64/ 198,64	72.646.251
Hutang pendapatan	32.220.710	198,64/ 198,64	32.220.710
Hutang jangka panjang	553.795.395	198,64/ 198,64	553.795.395
Modal saham	330.000.000	198,64/ 12,98 ***	5.050.169.490
Saldo laba	599.670.638		(701.600.159)

**Keterangan:**

\* = indeks harga Desember 1998/ Desember 1998

\*\* = indeks harga Desember 1998/ Desember 1998

\*\*\* = indeks harga Desember 1998/ Tahun 1963

**PT. PEMBANGUN N.V**  
**LAPORAN LABA RUGI**  
**UNTUK TAHUN YANG BERAKHIR PADA 31 DESEMBER 1998**

REKENING 1	KONVENSIONAL (Rp.) 2	FAKTOR KONVERSI 3	ADJUSTED (Rp.) 4 = 2X3
Penjualan bersih	918.732.500	198,64/ 168,32*	1.084.226.614
Harga Pokok Penjualan:			
Persediaan awal	43.758.913	198,64/ 111,83**	77.727.537
Pembelian	606.054.133	198,64/ 168,32	715.224.530
Barang tersedia dijual	649.813.046		792.952.067
Persediaan akhir	61.352.701	198,64/ 198,64****	61.352.701
Harga Pokok Penjualan	588.460.345		731.599.366
Laba Kotor	330.272.155		352.627.248
Biaya-biaya:			
Biaya penjualan	97.607.444	198,64/ 168,32	115.189.773
Biaya administrasi dan umum	90.403.814	198,64/ 168,32	106.688.531
Jumlah biaya	188.011.258		221.878.304
Laba Operasional	142.260.897		130.748.944
Biaya lain-lain	5.691.865	198,64/ 168,32	6.717.158
Laba Sebelum Pajak	136.569.032		124.031.786
Pajak Pendapatan	(32.220.710)	198,64/198,64	(32.220.710)
<b>LABA BERSIH</b>	<b>104.348.322</b>		<b>91.811.076</b>

**Keterangan :**

- \* = indeks harga Desember 1998/ Rata-rata 1998
- \*\* = indeks harga Desember 1998/ Januari 1998
- \*\*\* = indeks harga Desember 1998/ Desember 1998

**PT. PEMBANGUN N. V**  
**PERHITUNGAN LABA ATAU RUGI**  
**KEPEMILIKAN AKTIVA MONETER TAHUN 1998**

REKENING 1	KONVENSIONAL (Rp.) 2	FAKTOR KONVERSI 3	ADJUSTED (Rp.) 4 = 2X3
Aktiva moneter netto 1 Januari 1998 #	(468.756.904)	198,64/ 111,83*	(832.637.676)
Penerimaan moneter : Penjualan selama 1998	918.732.500	198,64/ 168,32**	1.084.226.614
Pos-pos moneter netto	449.975.596		251.588.938
Pembayaran moneter:			
Pembelian	606.054.133	198,64/ 168,32	715.224.530
Biaya penjualan	97.607.444	198,64/ 168,32	115.189.773
Biaya administrasi dan umum	90.403.814	198,64/ 168,32	106.688.531
Total			<u>937.102.834</u>
Aktiva moneter netto menurut perlindungan per 31 Des. 1998			(685.513.896)
Aktiva netto sesungguhnya per 31 Des. 1998 (historis)			<u>(481.002.384)</u>
Rugi atas pemilikan aktiva moneter			<u>(204.511.512)</u>

Keterangan :

# = aktiva moneter netto Desember 1998 - hutang moneter netto Desember 1998

\* = indeks harga Desember 1998/ Desember 1997

\*\* = indeks harga Desember 1998/ Rata-rata 1998

**LAMPIRAN - H**  
**PENGHITUNGAN AKTIVA TETAP BANGUNAN MENURUT**  
**AKUNTANSI TINGKAT HARGA UMUM**

**Lampiran H-1 (tahun 1995)**

$$\begin{aligned} \text{Bangunan} &= (130.896.960^* - 5.454.040^{**}) \times 93,97/12,98^{***} \\ &= 125.442.920 \times 93,97/12,98 \\ &= \underline{908.156.486} \end{aligned}$$

Keterangan :

- \* = saldo aktiva tetap bangunan tahun 1994
- \*\* = saldo penurunan aktiva tetap bangunan yang diperoleh pada tahun 1963, yang terjadi di tahun 1994
- \*\*\* = indeks harga umum Desember 1995/indeks harga umum Desember 1963.

**Lampiran H-2 (tahun 1996)**

$$\begin{aligned} \text{Bangunan} &= (125.442.920^* \times 100,2/12,98^{**}) + (54.414.680^{***} \times 100,2/93,97^{****}) \\ &= 968.365.222 + 58.022.251 = \underline{1.026.387.473} \end{aligned}$$

Keterangan :

- \* = saldo aktiva tetap bangunan tahun 1995
- \*\* = indeks harga umum Desember 1996/indeks harga umum Desember 1963.
- \*\*\* = saldo penambahan aktiva tetap bangunan tahun 1995
- \*\*\*\* = indeks harga umum Desember 1996/indeks harga umum Desember 1995

**Lampiran H-3 (tahun 1997)**

$$\begin{aligned} \text{Bangunan} &= [(125.442.920 * - 7.591.204^{**}) \times 111,83/12,98^{***}] \\ &\quad + \{54.414.680 \times 111,83/93,97\} \\ &= 1.015.358.813 + 64.756.769 \\ &= \underline{1.080.115.582} \end{aligned}$$

Keterangan :

- \* = saldo aktiva tetap bangunan yang diperoleh pada tahun 1963
- \*\* = saldo penurunan aktiva tetap bangunan yang diperoleh tahun 1963, yang terjadi di tahun 1996
- \*\*\* = indeks harga umum Desember 1997/indeks harga umum Desember 1963.


**Lampiran H-4 (tahun 1998)**

$$\begin{aligned} \text{Bangunan} &= (117.851.716 \times 198,64 / 12,98) + (54.414.680 \times 198,64 / 93,97) \\ &\quad + (12.934.009^* \times 198,64 / 111,83^{**}) \\ &= 1.803.548.910 + 115.025.349 + 22.974.260 \\ &= \underline{1.941.548.519} \end{aligned}$$

Keterangan :

\* = saldo penambahan aktiva tetap bangunan yang diperoleh tahun 1997

\*\* = indeks harga umum Desember 1998/indeks harga umum Desember 1997



**LAMPIRAN - I**  
**PENGHITUNGAN AKTIVA TETAP MESIN-MESIN MENURUT**  
**AKUNTANSI TINGKAT HARGA UMUM**

**Lampiran I -1 (tahun 1995)**

$$\begin{aligned}\text{Mesin} &= (857.436.550^* \times 93,97/61,82^{**}) + (331.057.316^{***} \times 93,97/86,23^{****}) \\ &= 1.303.353.487 + 360.773.002 \\ &= \underline{1.664.126.489}\end{aligned}$$

Keterangan :

- \* = saldo aktiva tetap mesin-mesin yang diperoleh tahun 1990
- \*\* = indeks harga umum Desember 1995/indeks harga umum Desember 1990
- \*\*\* = saldo penambahan aktiva tetap mesin-mesin yang diperoleh tahun 1994
- \*\*\*\* = indeks harga umum Desember 1995/indeks harga umum Desember 1994

**Lampiran I -2 (tahun 1996)**

$$\begin{aligned}\text{Mesin} &= (857.436.550 \times 100,2/61,82) + (331.057.316 \times 100,2/86,23) \\ &\quad + (109.440.885^* \times 100,2/93,97^{**}) \\ &= 1.389.762.898 + 384.691.442 + 116.696.570 \\ &= \underline{1.891.150.910}\end{aligned}$$

Keterangan :

- \* = saldo penambahan aktiva tetap mesin-mesin yang diperoleh tahun 1995
- \*\* = indeks harga umum Desember 1996/indeks harga umum Desember 1995

**Lampiran I -3 (tahun 1997)**

$$\begin{aligned}\text{Mesin} &= (857.436.550 \times 111,83/61,82) + (331.057.316 \times 111,83/86,23) \\ &\quad + (109.440.885 \times 111,83/93,97) + (69.709.144^* \times 111,83/100,2^{**}) \\ &= 1.551.069.710 + 429.341.756 + 130.241.292 + 77.800.135 \\ &= \underline{2.188.452.893}\end{aligned}$$

Keterangan :


- \* = saldo aktiva tetap mesin-mesin yang diperoleh tahun 1996
- \*\* = indeks harga umum Desember 1997/indeks harga umum Desember 1996

**Lampiran I -4 (tahun 1998)**

$$\begin{aligned} \text{Mesin} &= (857.436.550 \times 198,64/61,82) + (331.057.316 \times 198,64/86,23) \\ &\quad + (109.440.885 \times 198,64/93,97) + (69.709.144 \times 198,64/100,2) \\ &\quad + (228.329.622^* \times 198,64/111,83^{**}) \\ &= 2.755.114.792 + 762.625.829 + 138.193.856 + 405.574.498 \\ &= \underline{4.292.852.355} \end{aligned}$$

Keterangan :

- \* = saldo penambahan aktiva tetap mesin-mesin yang diperoleh tahun 1997
- \*\* = indeks harga umum Desember 1998/indeks harga umum Desember 1997



**LAMPIRAN - J**  
**PENGHITUNGAN AKTIVA TETAP INVENTARIS KANTOR MENURUT**  
**AKUNTANSI TINGKAT HARGA UMUM**

**Lampiran J -1 (tahun 1995)**

$$\begin{aligned}\text{Inv.kantor} &= (16.759.875^* \times 93,97/78,65^{**}) + (4.515.650^{***} \times 93,97/86,23^{****}) \\ &= 20.024.481 + 4.920.974 \\ &= \underline{24.945.455}\end{aligned}$$

Keterangan :

- \* = saldo aktiva tetap inventaris kantor yang diperoleh tahun 1993
- \*\* = indeks harga umum Desember 1995/indeks harga umum Desember 1993
- \*\*\* = saldo penambahan aktiva tetap inventaris kantor yang diperoleh tahun 1994
- \*\*\*\* = indeks harga umum Desember 1995/indeks harga umum Desember 1994

**Lampiran J -2 (tahun 1996)**

$$\begin{aligned}\text{Inv.kantor} &= (16.759.875 \times 100,2/78,65) + (4.515.650 \times 100,2/86,23) \\ &\quad + (6.376.050^* \times 100,2/93,97^{**}) \\ &= 21.352.059 + 5.247.224 + 6.798.768 \\ &= \underline{33.398.051}\end{aligned}$$

Keterangan :

- \* = saldo penambahan aktiva tetap inventaris kantor yang diperoleh tahun 1995
- \*\* = indeks harga umum Desember 1996/indeks harga umum Desember 1995

**Lampiran J -3 (tahun 1997)**

$$\begin{aligned}\text{Inv.kantor} &= [(16.759.875 - 3.456.447^*) \times 111,83/78,65^{**}] \\ &\quad + (4.515.650 \times 111,83/86,23) + (6.376.050 \times 111,83/93,97) \\ &= 18.915.732 + 5.856.258 + 7.587.886 \\ &= \underline{32.359.876}\end{aligned}$$

Keterangan :

- \* = saldo penurunan aktiva tetap inventaris kantor yang diperoleh tahun 1993
- \*\* = indeks harga umum Desember 1997/indeks harga umum Desember 1993

**Lampiran J - 4 (tahun 1998)**

$$\begin{aligned}\text{Inv.kantor} &= (13.303.428 \times 198,64/78,65) + (4.515.650 \times 198,64/86,23) \\ &\quad + (6.376.050 \times 198,64/93,97) + (6.584.589^* \times 198,64/111,83^{**}) \\ &= 33.599.402 + 10.402.281 + 13.478.116 + 11.695.992 \\ &= \underline{69.175.791}\end{aligned}$$

Keterangan :

- \* = saldo penambahan aktiva tetap inventaris kantor yang diperoleh tahun 1997
- \*\* = indeks harga umum Desember 1998/indeks harga umum Desember 1997



**LAMPIRAN - K**  
**PENGHITUNGAN AKTIVA TETAP KENDARAAN MENURUT**  
**AKUNTANSI TINGKAT HARGA UMUM**

**Lampiran K-1 (tahun 1995)**

$$\begin{aligned} \text{Kendaraan} &= (125.258.250^* - 12.525.825^{**}) \times 93,97/67,96^{***} \\ &= \underline{155.877.957} \end{aligned}$$

Keterangan :

- \* = saldo aktiva tetap kendaraan yang diperoleh tahun 1991
- \*\* = saldo penurunan aktiva tetap kendaraan yang diperoleh tahun 1991, yang terjadi di tahun 1994
- \*\*\* = indeks harga umum Desember 1995/indeks harga umum Desember 1991

**Lampiran K-2 (tahun 1996)**

$$\begin{aligned} \text{Kendaraan} &= (112.732.425^* - 12.525.825^{**}) \times 100,2/67,96^{***} \\ &= \underline{147.744.281} \end{aligned}$$

Keterangan :

- \* = saldo aktiva tetap kendaraan yang diperoleh tahun 1991
- \*\* = saldo penurunan aktiva tetap kendaraan yang diperoleh tahun 1991, yang terjadi di tahun 1995
- \*\*\* = indeks harga umum Desember 1996/indeks harga umum Desember 1991

**Lampiran K-3 (tahun 1997)**

$$\begin{aligned} \text{Kendaraan} &= (100.206.600 \times 111,83/67,96) + (103.989.150^* \times 111,83/100,2^{**}) \\ &= 164.892.644 + 116.058.949 \\ &= \underline{280.951.593} \end{aligned}$$

Keterangan :


- \* = saldo penambahan aktiva tetap kendaraan yang diperoleh tahun 1996
- \*\* = indeks harga umum Desember 1997/indeks harga umum Desember 1996

**Lampiran K-4 (tahun 1998)**

$$\begin{aligned}\text{Kendaraan} &= [(100.206.600 - 7.058.590^*) \times 198,64/67,96^{**}] \\ &\quad + (103.989.150 \times 198,64/100,2) \\ &= 272.261.929 + 206.151.744 \\ &= \underline{478.413.673}\end{aligned}$$

Keterangan :

- \* = saldo penurunan aktiva tetap kendaraan yang diperoleh tahun 1991, yang terjadi di tahun 1997
- \*\* = indeks harga umum Desember 1998/indeks harga umum Desember 1991



**LAMPIRAN - L**  
**PENGHITUNGAN PENYUSUTAN AKTIVA TETAP BANGUNAN**  
**MENURUT AKUNTANSI TINGKAT HARGA UMUM**

**Lampiran L-1 (tahun 1995)**

$$\begin{aligned} \text{Bangunan} &= [(19.816.160)^* \times 93,97/12,98^{**}] \\ &= \underline{(143.461.060)} \end{aligned}$$

Keterangan :

\* = saldo penyusutan bangunan yang diperoleh pada tahun 1963

\*\* = indeks harga umum Desember 1995/indeks harga umum Desember 1963

**Lampiran L-2 (tahun 1996)**

$$\begin{aligned} \text{Bangunan} &= [(19.816.160) \times 100,2/12,98] + [(17.454.040)^* \times 100,2/93,97^{**}] \\ &= (152.972.206) + (18.611.204) \\ &= \underline{(171.583.410)} \end{aligned}$$

Keterangan :

\* = saldo penyusutan aktiva tetap bangunan baru, yang diperoleh pada tahun 1995

\*\* = indeks harga umum Desember 1996/indeks harga umum Desember 1995

**Lampiran L-3 (tahun 1997)**

$$\begin{aligned} \text{Bangunan} &= [(19.816.160) \times 111,83/12,98] + [(17.454.040) \times 111,83/93,97] \\ &\quad + [2.805.696^* \times 111,83/12,98^{**}] \\ &= (170.727.363) + (20.771.366) + 24.172.649 \\ &= \underline{(167.326.080)} \end{aligned}$$

Keterangan :

\* = saldo penyusutan aktiva tetap bangunan yang diperoleh tahun 1963, yang dijual pada tahun 1996

\*\* = indeks harga umum Desember 1997/indeks harga umum Desember 1963

**Lampiran L-4 (tahun 1998)**

$$\begin{aligned} \text{Bangunan} &= [(17.010.464) \times 198,64/12,98] + [(17.454.040) \times 198,64/93,97] \\ &\quad + [(3.105.987)^* \times 198,64/111,83^{**}] \\ &= (260.320.383) + (36.895.504) + (5.517.064) \\ &= \underline{(302.732.951)} \end{aligned}$$

Keterangan :

\* = saldo penyusutan bangunan baru, yang diperoleh pada tahun 1997

\*\* = indeks harga umum Desember 1998/indeks harga umum Desember 1997

## LAMPIRAN - M

### PENGHITUNGAN PENYUSUTAN AKTIVA TETAP MESIN-MESIN MENURUT AKUNTANSI TINGKAT HARGA UMUM

#### Lampiran M-1 (tahun 1995)

$$\begin{aligned} \text{Mesin} &= [(196.996.026)^* \times 93,97/61,82^{**}] + [(123.897.318)^{***} \times 93,97/86,23^{****}] \\ &= (299.445.431) + (135.018.334) = \underline{(434.463.765)} \end{aligned}$$

Keterangan :

- \* = saldo penyusutan mesin-mesin yang diperoleh pada tahun 1990
- \*\* = indeks harga umum Desember 1995/indeks harga umum Desember 1990
- \*\*\* = saldo penyusutan mesin baru, yang diperoleh pada tahun 1994
- \*\*\*\* = indeks harga umum Desember 1995/indeks harga umum Desember 1994

#### Lampiran M-2 (tahun 1996)

$$\begin{aligned} \text{Mesin} &= [(196.996.026) \times 100,2/61,82] + [(123.897.318) \times 100,2/86,23] \\ &\quad + (132.986.916)^* \times 100,2/93,97^{**}] \\ &= (319.297.991) + (143.969.747) + (141.803.650) \\ &= \underline{(605.071.388)} \end{aligned}$$

Keterangan :

- \* = saldo penyusutan mesin baru yang diperoleh pada tahun 1995
- \*\* = indeks harga umum Desember 1996/indeks harga umum Desember 1995

#### Lampiran M-3 (tahun 1997)

$$\begin{aligned} \text{Mesin} &= [(196.996.026) \times 111,83/61,82] + [(123.897.318) \times 111,83/86,23] \\ &\quad + [(132.986.916) \times 111,83/93,97] + [(134.559.493)^* \times 111,83/100,2^{**}] \\ &= (356.358.227) + (160.680.000) + (158.262.497) + (150.177.526) \\ &= \underline{(825.478.258)} \end{aligned}$$

Keterangan :

- \* = saldo penyusutan mesin baru yang diperoleh pada tahun 1996
- \*\* = indeks harga umum Desember 1997/indeks harga umum Desember 1996


**Lampiran M-4 (tahun 1998)**

$$\begin{aligned} \text{Mesin} &= [(196.996.026) \times 198,64/61,82] + [(123.897.318) \times 198,64/86,23] \\ &+ [(132.986.916) \times 198,64/93,97] + [(134.559.493) \times 198,64/100,2] \\ &+ [(134.524.493) \times 198,64/111,83^{**}] \\ &= (632.987.554) + (285.410.684) + (281.116.537) + (266.755.466) \\ &+ (238.951.491) \\ &= \underline{(1.705.221.732)} \end{aligned}$$

Keterangan :

\* = saldo penyusutan mesin baru yang diperoleh pada tahun 1997

\*\* = indeks harga umum Desember 1998/indeks harga umum Desember 1997



## LAMPIRAN - N

### PENGHITUNGAN PENYUSUTAN AKTIVA TETAP INVENTARIS KANTOR MENURUT AKUNTANSI TINGKAT HARGA UMUM

#### Lampiran N-1 (tahun 1995)

$$\begin{aligned} \text{Inv.kantor} &= [(7.864.521)^* \times 93,97/78,65^{**}] + [(2.900.422)^{***} \times 93,97/86,23^{****}] \\ &= (9.396.428) + (3.160.764) = \underline{(12.557.192)} \end{aligned}$$

Keterangan :

- \* = saldo penyusutan inventaris kantor yang diperoleh pada tahun 1993
- \*\* = indeks harga umum Desember 1995/indeks harga umum Desember 1993
- \*\*\* = saldo penyusutan inventaris kantor baru yang diperoleh pada tahun 1994
- \*\*\*\* = indeks harga umum Desember 1995/indeks harga umum Desember 1994

#### Lampiran N-2 (tahun 1996)

$$\begin{aligned} \text{Inv.kantor} &= [(7.864.521) \times 100,2/78,65] + [(2.900.422) \times 100,2/86,23] \\ &\quad + [(4.456.447)^* \times 100,2/93,97^{**}] \\ &= (10.019.390) + (3.370.315) + (4.751.899) \\ &= \underline{(18.141.604)} \end{aligned}$$

Keterangan :

- \* = saldo penyusutan inventaris kantor baru yang diperoleh pada tahun 1995
- \*\* = indeks harga umum Desember 1996/indeks harga umum Desember 1995

#### Lampiran N-3 (tahun 1997)

$$\begin{aligned} \text{Inv.kantor} &= [(7.864.521) + 1.709.730^*] \times 111,83/78,65^{**}] \\ &\quad + [(2.900.422) \times 111,83/86,23] + [(4.456.447) \times 111,83/93,97] \\ &= (8.751.307) + (3.761.501) + (5.303.442) \\ &= \underline{(17.816.250)} \end{aligned}$$

Keterangan :

- \* = saldo penyusutan inventaris kantor yang diperoleh tahun 1993, yang dijual pada tahun 1996
- \*\* = indeks harga umum Desember 1997/indeks harga umum Desember 1993


**Lampiran N-4 (tahun 1998)**

$$\begin{aligned}\text{Inv.kantor} &= [(6.154.791) \times 198,64/78,65] + (2.900.422) \times 198,64/86,23 \\ &\quad + [(4.456.447) \times 198,64/93,97] + [(5.181.975)^* \times 198,64/111,83^{**}] \\ &= (15.544.662) + (6.681.431) + (9.420.332) + (9.204.574) \\ &= \underline{(40.850.999)}\end{aligned}$$

Keterangan :

\* = saldo penyusutan inventaris kantor baru yang diperoleh pada tahun 1997

\*\* = indeks harga umum Desember 1998/indeks harga umum Desember 1997



## LAMPIRAN - O

### PENGHITUNGAN PENYUSUTAN AKTIVA TETAP KENDARAAN MENURUT AKUNTANSI TINGKAT HARGA UMUM

#### Lampiran O-1 (tahun 1995)

$$\begin{aligned} \text{Kendaraan} &= [(30.283.375)^* \times 93,97/67,96^{**}] \\ &= \underline{(41.873.584)} \end{aligned}$$

Keterangan :

- \* = saldo penyusutan kendaraan yang diperoleh pada tahun 1991
- \*\* = indeks harga umum Desember 1995/indeks harga umum Desember 1991

#### Lampiran O-2 (tahun 1996)

$$\text{Kendaraan} = [ \{ (30.283.375) + 474.175^* \} \times 100,2/67,96^{**} ] = \underline{(43.950.586)}$$

Keterangan :

- \* = saldo penyusutan kendaraan yang diperoleh pada tahun 1991, yang dijual pada tahun 1995
- \*\* = indeks harga umum Desember 1996/indeks harga umum Desember 1991

#### Lampiran O-3 (tahun 1997)

$$\begin{aligned} \text{Kendaraan} &= [(29.809.200) \times 111,83/67,96] + [(27.525.825)^* \times 111,83/100,2^{**}] \\ &= (49.051.837) + (30.720.689) = \underline{(77.772.526)} \end{aligned}$$

Keterangan :

- \* = saldo penyusutan kendaraan baru yang diperoleh pada tahun 1996
- \*\* = indeks harga umum Desember 1997/indeks harga umum Desember 1996

#### Lampiran O-4 (tahun 1998)

$$\begin{aligned} \text{Kendaraan} &= [ \{ (29.809.200) + 850.165^* \} \times 198,64/67,96^{**} ] \\ &\quad + [ (27.525.825) \times 198,64/100,2 ] = (84.644.242) + (54.568.162) \\ &= \underline{(139.212.404)} \end{aligned}$$

Keterangan :

- \* = saldo penyusutan kendaraan yang diperoleh pada tahun 1991, yang dijual pada tahun 1997
- \*\* = indeks harga umum Desember 1998/indeks harga umum Desember 1991